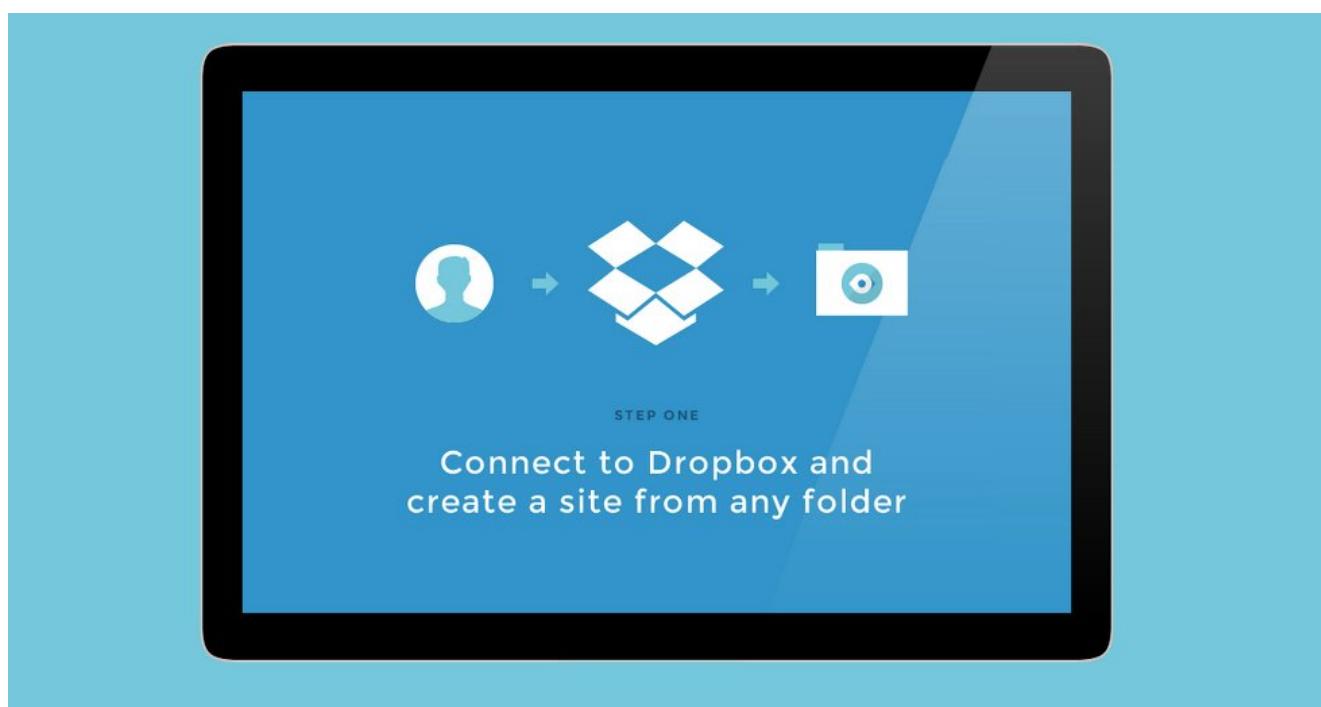


Sitedrop: Usa Dropbox Para Crear Un Entorno Colaborativo

No hay mucho que decir: [Dropbox](#) ha cambiado nuestra forma de trabajar. Ha sido una herramienta especialmente grande para los diseñadores, artistas, músicos y por lo general gente creativa, no sólo para mostrar el trabajo, sino también para colaborar y compartirlo con clientes, colegas y compañeros artistas.

Sin embargo, esto no quiere decir que este servicio sea perfecto. **Dropbox** no tiene mucho de una interfaz de intercambio visual, y todavía tiene que usar el correo electrónico para dejar comentarios y sugerencias. Razón por la cual [Sitedrop](#) va a ser su nuevo mejor amigo :)



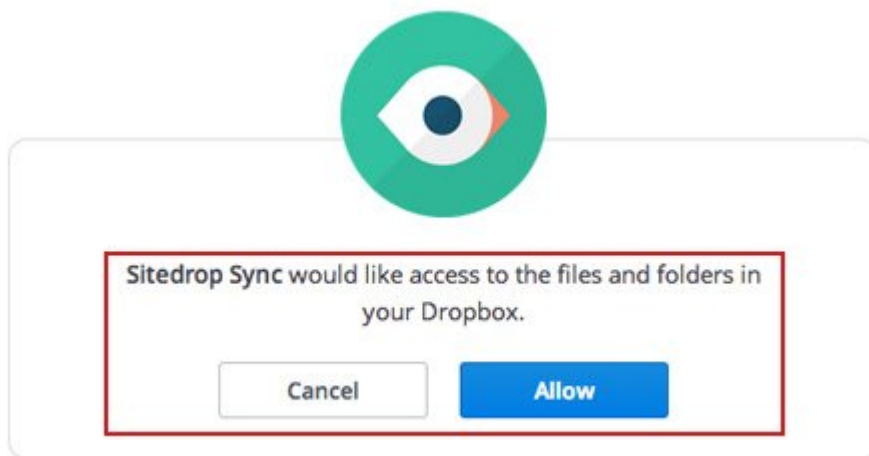
[Sitedrop](#) es un servicio web que se enlaza con su **Dropbox** y convierte el contenido de cualquiera de sus carpetas alojadas **en Dropbox en un sitio web con estilo**. Básicamente, le permite saltar la construcción de un sitio web cuando todo lo que quiero hacer es conseguir algunos comentarios sobre su trabajo. Y esto es tan fácil como soltar un archivo en una

carpeta. Es lo que buscas? Sigue leyendo :)

Primeros Pasos Con Sitedrop

Lo primero que tienes que hacer, es registrar una cuenta con **Sitedrop**, la cual requiere su dirección de [correo electrónico](#) (usa la misma que tienes en Dropbox); no puedes usar las cuentas de las [redes sociales](#) ([facebook](#), [twitter](#), [LinkedIn](#)) para registrarte. Después de eso, vincula tu cuenta de **Dropbox** a la cuenta **Sitedrop**.

Autoriza a **Sitedrop Sync** para acceder a sus archivos y carpetas, haga clic en **Allow** que cuando se le solicite.



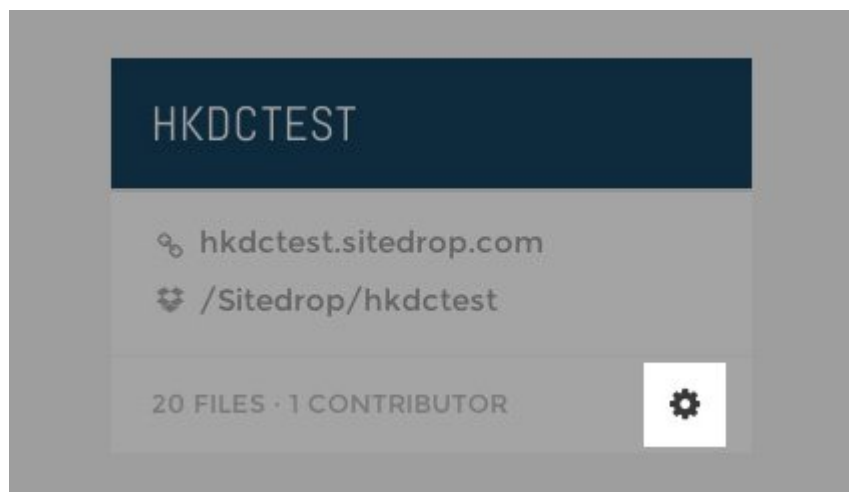
Configuración Del Sitio

A screenshot of the "New Site" configuration form in Sitedrop. The form has a light gray background. At the top, the title "New Site" is centered. Below the title is a white input field labeled "Name of Site" and a green "CREATE" button. Below the input field is a text field containing the URL "http://.sitedrop.com" with a small icon to its left. At the bottom, there is a folder icon followed by the text "/Sitedrop/ or" and a gray button labeled "Choose a Folder".

Ahora, vamos a configurar el sitio. El nombre que le dé al

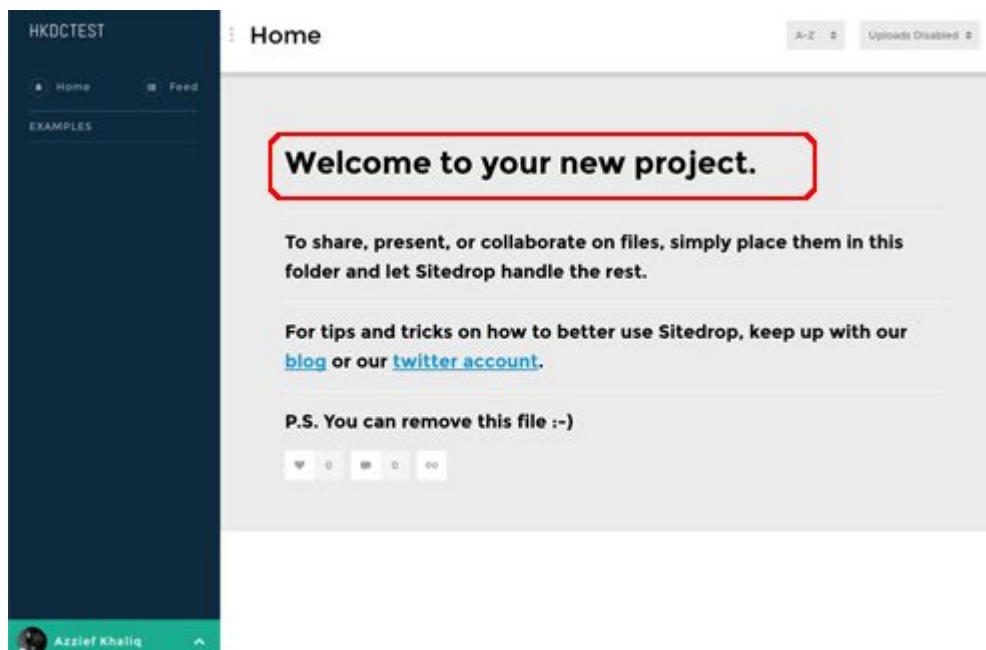
sitio también será su URL de subdominio. Cree una carpeta, o elija una carpeta específica, lista para «subir» a su sitio. Cuando haya terminado, pulse Create y Sitedrop creará el sitio para usted. A continuación, será llevado a la vista del dashboard, llamada «**Your Sites**». Aquí es donde usted puede crear más sitios nuevos, y administrar varios sitios de un eje central.

Administración De Su Sitio Con Sitedrop



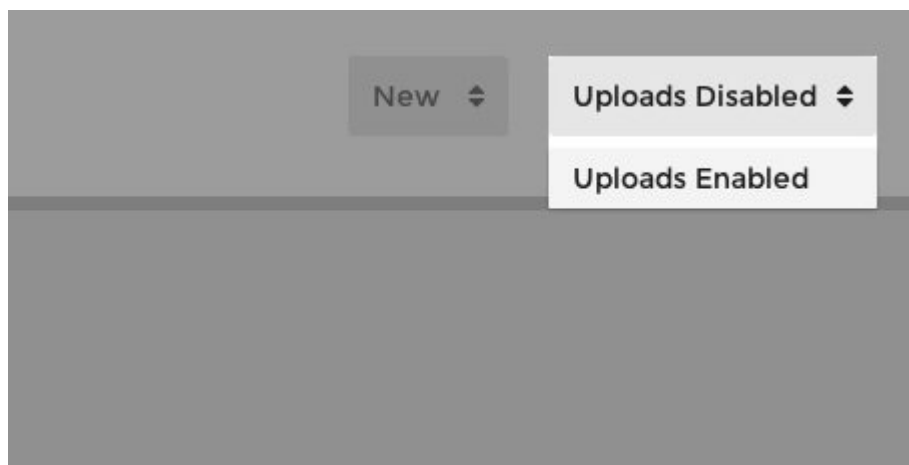
Cada **sitio web** que usted tiene es visualizado como una «tarjeta» independiente, con el título, URL, carpeta de Dropbox, número de archivos y el número de espectadores. Para editar el contenido de un sitio en particular, haga clic en el **icono de engranaje** en la parte inferior derecha de cada tarjeta.

Ahora que usted tiene su sitio listo, este es el esquema básico de su sitio. Bueno, va a ser, si no ha enviado ningún archivo o eliminado alguno de los archivos de ejemplo.



Lo divertido de **Sitedrop** es que al administrar (y agregar) el contenido en su totalidad a través de su **Dropbox**. Cualquier cambio que realice en la carpeta ó subcarpetas de **Dropbox** , se actualizarán en el sitio de forma automática.

Para agregar más vínculos a la barra lateral, debe de crear una nueva **subcarpeta en Dropbox**, y luego lleve el contenido en la subcarpeta. La nueva carpeta aparecerá como un nuevo eslabón en la barra lateral.



Usted también tiene la opción de habilitar archivos directamente desde el sitio, muy cerca si quieres dejar algo en el sitio, pero no tienen acceso a su Dropbox. Basta con

echar un vistazo a la parte superior derecha de tu **Sitedrop** y

seleccione **Uploads Enabled** en el menú desplegable.

Compatibilidad De Archivos En Sitedrop

Sitedrop soporta la mayoría de los tipos de archivos populares en la actualidad. Casi cualquier tipo de archivo se mostrará en el sitio, junto a un icono de vista previa pequeña, pero no todos los archivos mostrarán vistas previas. Los archivos de imagen, incluyendo **GIF animados** y archivos PSD de Photoshop, se mostrarán directamente en el sitio.

Sitedrop mostrará los vídeos de **YouTube y Vimeo**, álbumes en las listas de reproducción Rdio y SoundCloud; apenas se cargue la URL y los medios de comunicación mostrar en línea. Los archivos de audio como **MP3** también son compatibles, y también se mostrarán en línea. Se puede jugar directamente desde la interfaz **Sitedrop**.

Ver Los Álbum, Comentarios Y Favoritos



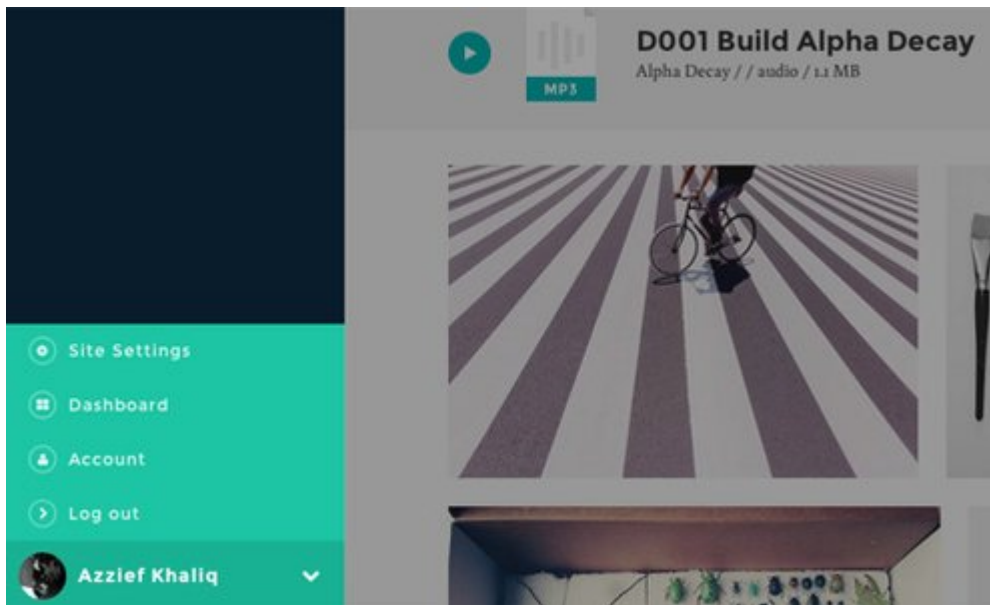
También hay un estilo de vista de tipo lightbox, en el cual se puede acceder haciendo clic en cualquiera de los archivos de la

lista o accediendo a los archivos directamente a través de la

URL individual. En esta vista, puede navegar con las teclas de flecha o las teclas grandes que aparecen en pantalla.

Este estilo de vista también es usado para ver, dejar comentarios y favoritos. Usted puede ver tanto los comentarios como los favoritos para un archivo en particular en el lado derecho le lightbox.

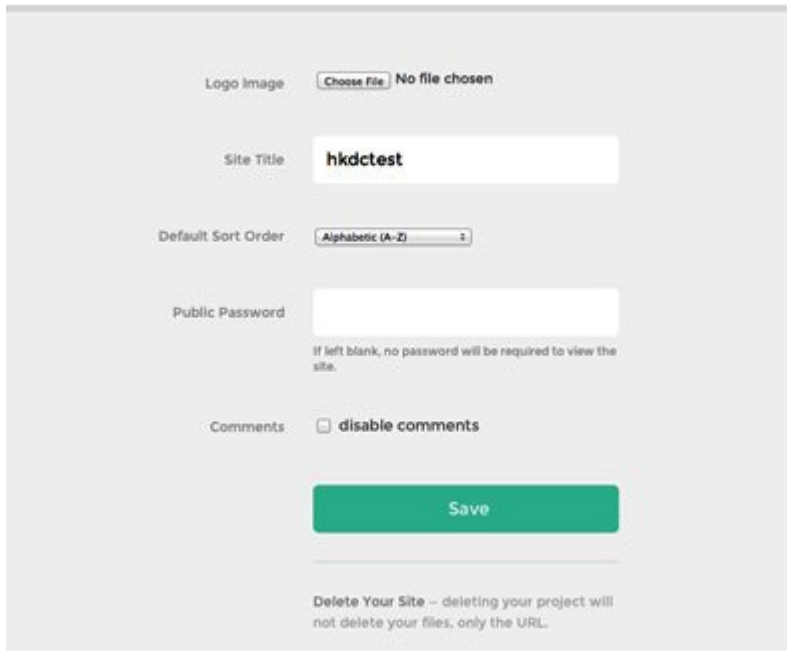
Editar El Sitio



También hay una pantalla de edición para el sitio al cual se puede acceder, con algunas opciones para modificar su **sitio en Sitedrop**. Puede acceder a esta pantalla desde la pantalla de su sitio antes mencionado, o desde el menú Sitedrop en el mismo lugar.

Su pantalla de edición igual al de la siguiente imagen:

Edit Site



Logo Image No file chosen

Site Title

Default Sort Order

Public Password

If left blank, no password will be required to view the site.

Comments ☐ disable comments

Delete Your Site -- deleting your project will not delete your files, only the URL.

Como se puede ver, se puede agregar una imagen de logotipo, cambie el nombre del sitio (pero no la dirección URL), cambiar el orden predeterminado para los archivos, establecer una contraseña, así como activar y desactivar los comentarios. También puede eliminar el sitio (sólo la dirección URL, los archivos se encuentran intactas).

Finalmente

Sitedrop es un servicio que sin duda será de interés para aquellos usuarios creativos. Ya sea que usted está buscando una manera más fácil y visual de compartir su trabajo con los clientes, de una manera más rápida y sencilla de compartir su trabajo creativo con el mundo, o la necesidad de una forma visual para gestionar un proyecto de colaboración, **Sitedrop** es sin duda un servicio que debes probar.